

# MA FICHE D'ACCOMPAGNEMENT

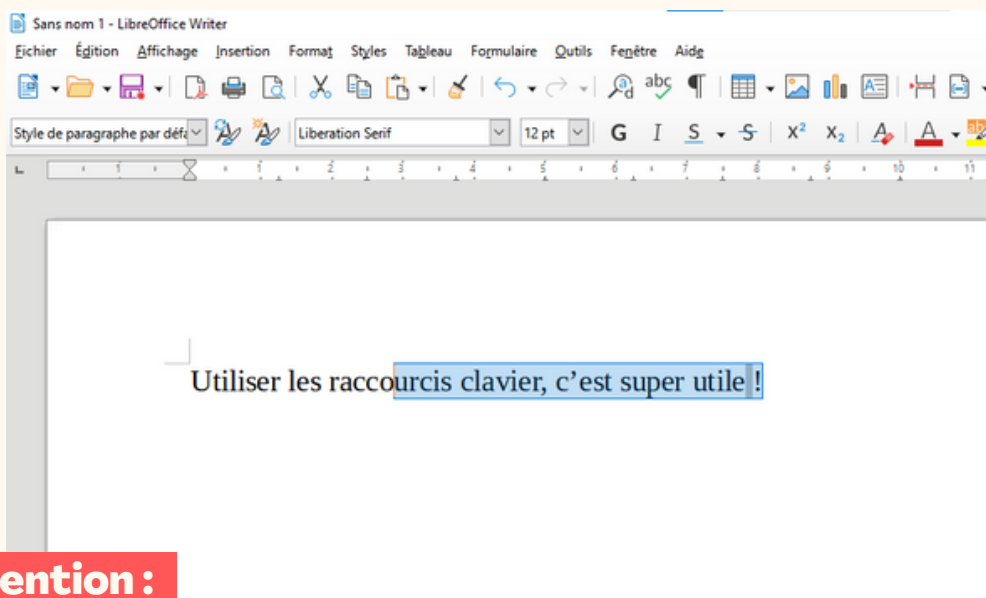
**Comment : Faire un Copier/Coller avec les raccourcis clavier ?**

## Pourquoi utiliser les raccourcis clavier ?

**Les raccourcis clavier sont souvent plus rapides que l'utilisation de la souris. Ils vous permettent d'exécuter directement les commandes sans devoir manipuler la souris et faire plusieurs clics pour obtenir ce que vous voulez accomplir.**

## Etape 1 :

**Sélectionner le texte ou la partie du texte désirée en maintenant le clic gauche tout en se déplaçant.**



## ⚠ Attention :

**Si vous appuyer sur la touche "effacer" quand une partie de votre texte est sélectionnée, cette partie s'effacera ! De même, si vous appuyez sur n'importe qu'elle lettre de votre clavier quand une partie du texte est sélectionnée, cette partie s'effacera et sera remplacée par la lettre que vous tapez !**

Insère ton logo juste ici ;)

# MA FICHE

## D'ACCOMPAGNEMENT

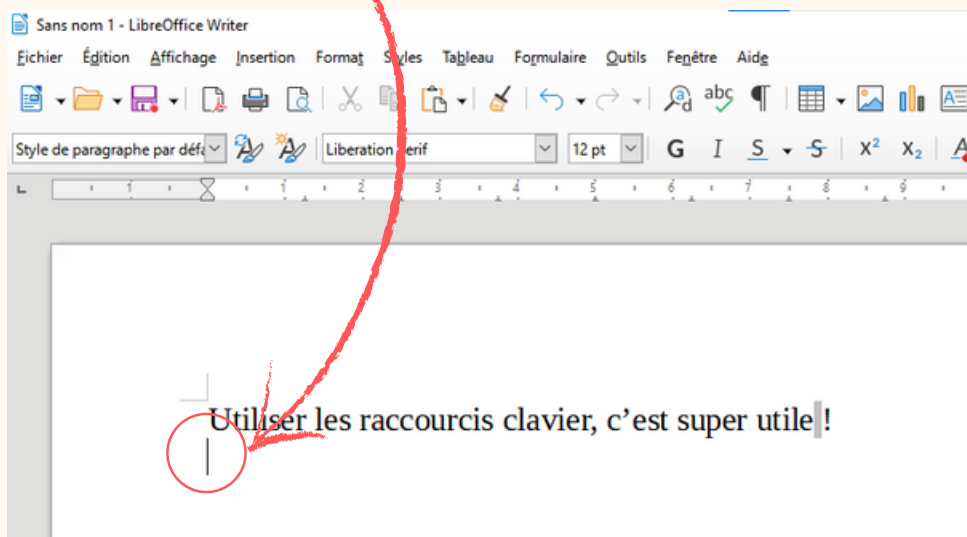
### Etape 2 :

**Après avoir sélectionné le texte, ou la partie du texte désirée, maintenir enfoncé la touche “CTRL” puis appuyer une fois sur la touche “C”. Relâcher ensuite la touche “CTRL”**  
**Cette manipulation permet de copier.**

**Ctrl + C = COPIER**

### Etape 3 :

**Placer le curseur de souris à l'endroit où vous souhaitez “copier” la phrase.**



Insère ton logo juste ici ;)

# MA FICHE

## D'ACCOMPAGNEMENT

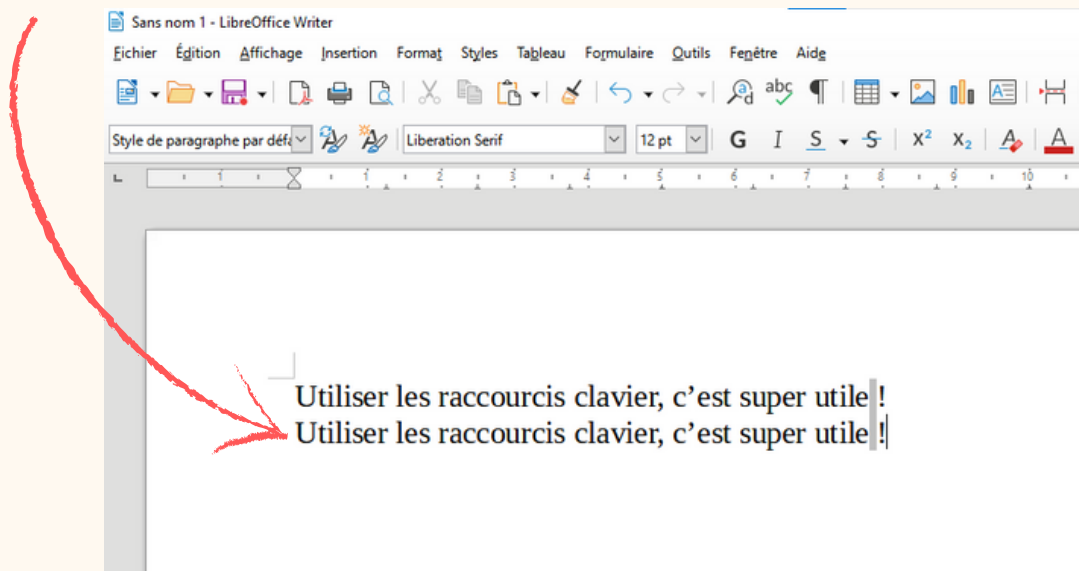
### Etape 4 :

**Après avoir sélectionné le texte, ou la partie du texte désirée, maintenir enfoncé la touche “CTRL” puis appuyer une fois sur la touche “V”. Relâcher ensuite la touche “CTRL”**  
**Cette manipulation permet de coller.**



### Etape 5 :

**La phrase ou la partie du texte sélectionnée doit alors se dupliquer automatiquement comme ci-dessous.**



**Félicitations !**

**Vous venez de réaliser un Copier/Coller avec les raccourcis clavier !**

Insere ton logo juste ici ;)