

MA FICHE D'ACCOMPAGNEMENT

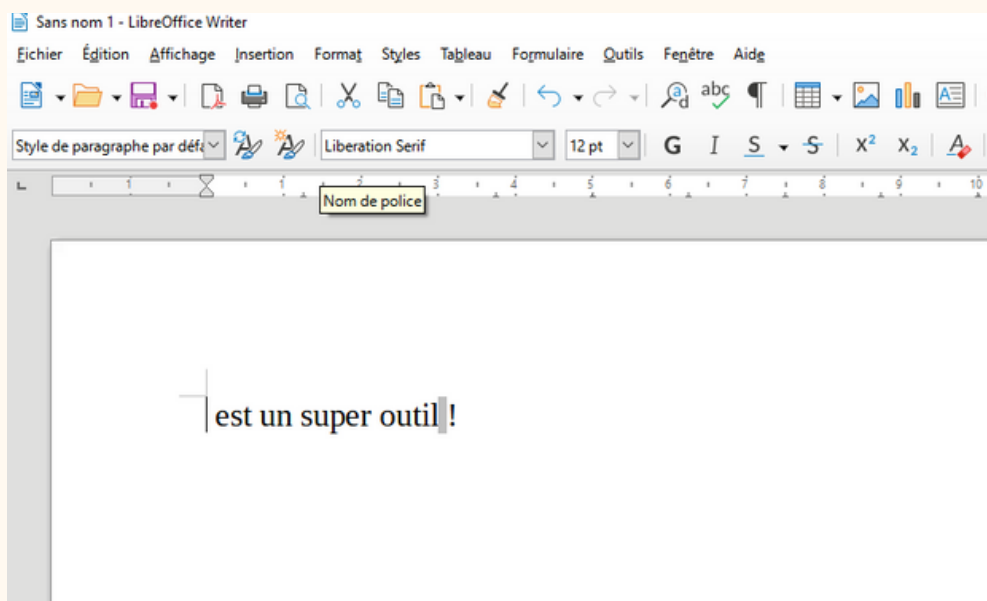
Comment : Faire un retour en arrière sur LibreOffice Writer ?

Pourquoi faire un retour en arrière ?

Une phrase effacé par erreur peut vite arriver lorsque l'on fait du traitement de texte. Connaître la fonctionnalité “faire un retour en arrière” permettra alors de retrouver la phrase supprimé la phrase supprimé en un instant.

Exemple :

Dans la situation ci-dessous, la moitié de ma phrase c'est supprimé par erreur.

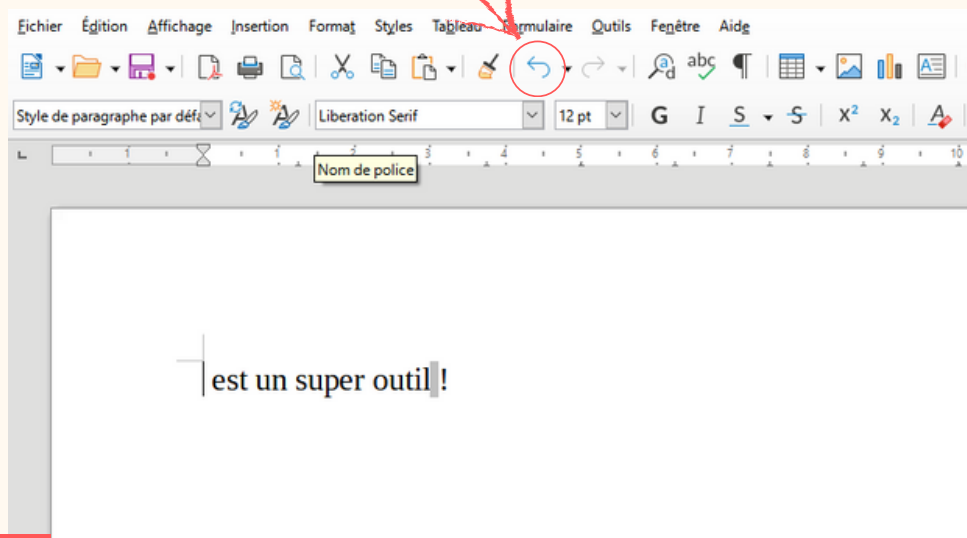


Insere ton logo juste ici ;)

MA FICHE D'ACCOMPAGNEMENT

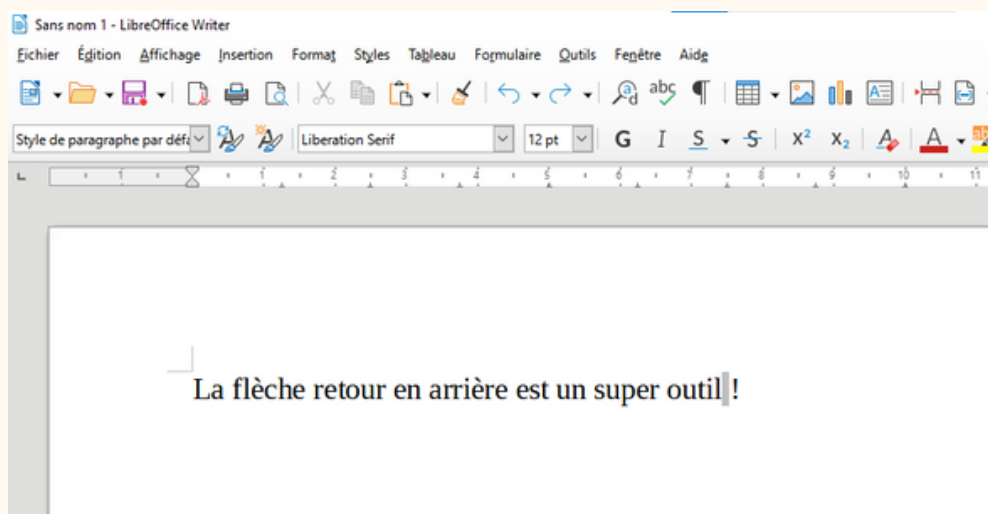
Etape 1 :

Au lieu de réécrire la partie supprimée de la phrase, sélectionnez la flèche “retour en arrière” en faisant un clic gauche.



Etape 2 :

Ma phrase initiale est alors réapparu à l'écran sans avoir eu besoin de la réécrire.



Insere ton logo juste ici ;)