

# MA FICHE D'ACCOMPAGNEMENT

**Comment** Scanner avec **CamScanner** depuis mon smartphone ?

**Etape 1 :** Se rendre sur l'application **CamScanner**

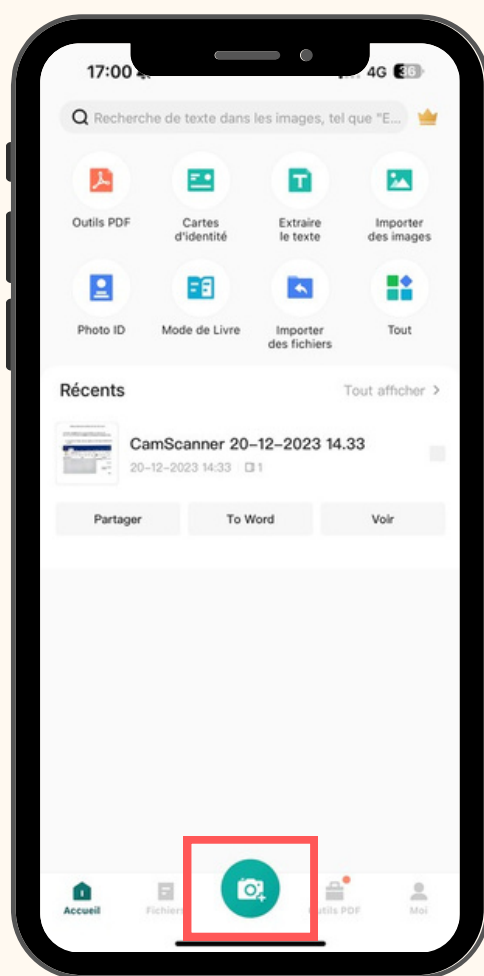


Insère ton logo juste ici ;)

# MA FICHE D'ACCOMPAGNEMENT

## Etape 2 :

**Sélectionner l'appareil photo en vert au milieu en bas de la page d'accueil.**



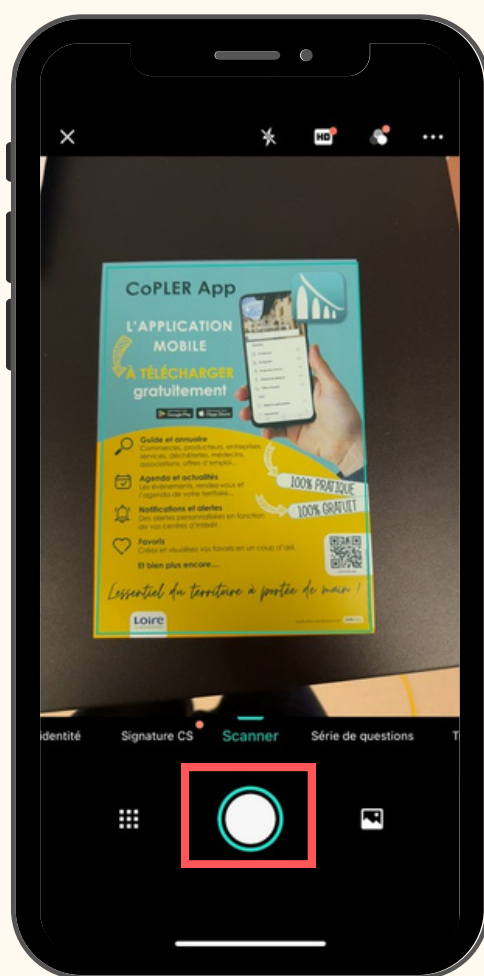
Insère ton logo juste ici ;)

# MA FICHE

## D'ACCOMPAGNEMENT

### Etape 3 :

Positionner le **téléphone** au **dessus** du **document** à **scanner** et appuyer sur le **bouton en bas au milieu**.



Insère ton logo juste ici ;)

# MA FICHE

## D'ACCOMPAGNEMENT

### Etape 4 :

L'application doit **rogner automatiquement les bordures** afin de scanner uniquement le document.

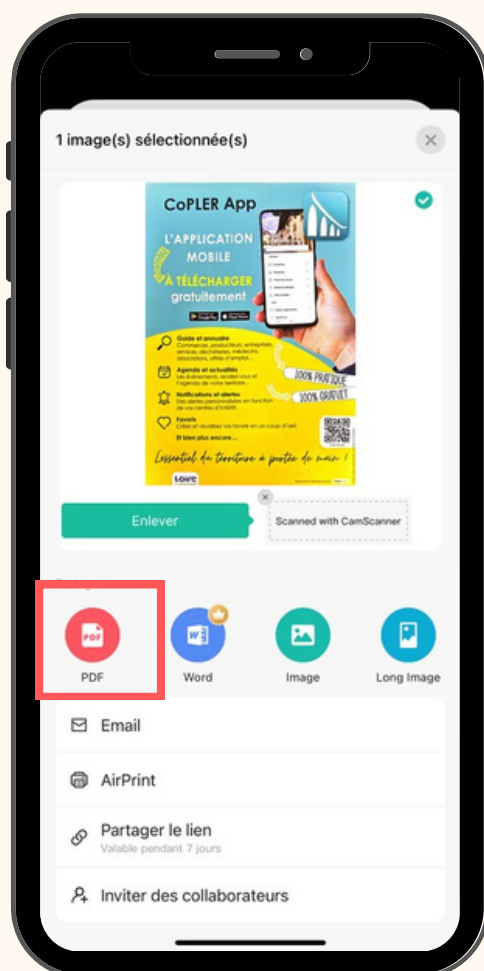


Insère ton logo juste ici ;)

# MA FICHE D'ACCOMPAGNEMENT

## Etape 5 :

Si le scan effectué est satisfaisant, vous pouvez alors directement vous **diriger vers la fonction partager**, puis **PDF** afin de **l'enregistrer sur votre appareil** ou **l'ajouter en pièce jointe d'un e-mail**.



Insère ton logo juste ici ;)